

# **Tutorial**

## **para el uso de la plataforma online por el estudiante que se dedica al Aprendizaje en Soldadura**

Version 2. ES

Junio 2019



Co-funded by the  
Erasmus+ Programme  
of the European Union

This project has been co-funded with support from the European Commission. This publication reflects the views only of the author, and the Commission cannot be held responsible for any use which may be made of the information contained therein.

## Tabla de contenidos

<b>¿Cómo iniciar sesión?</b>	4
<b>¿Qué ver en la página de inicio?</b>	5
<b>¿Cómo administrar su perfil?</b>	6
<b>¿Qué Tutoriales están disponibles?</b>	9
Ver Tutoriales	9
<b>¿Cómo utilizar la Red?</b>	10
Aprendizaje	10
En curso	10
En Evaluación	14
Terminado	15
Evaluación	16
Libro de Registro	17
Evaluación Final	18
Comentarios	19
Noticias	20
Eventos	20
PREGUNTAS FRECUENTES	21
<b>¿Cómo usar la Biblioteca?</b>	22
Lista de UC	23
Documentos	24
Registro de Cambios	25

El presente tutorial se desarrolló para instruir a los Estudiantes que participan en el Aprendizaje sobre:

**“¿Cómo utilizar la plataforma para supervisar su rendimiento y el progreso durante el aprendizaje en la empresa?”**

Al final del tutorial, se espera que el usuario objetivo de la plataforma pueda:

- **Utilizar las principales configuraciones y características de la plataforma.**
- **Seguir el programa de formación individual.**
- **Subir y editar las actividades de formación.**
- **Consultar los resultados relativos a la evaluación final.**
- **Proporcionar comentarios sobre el triángulo de cooperación entre EFP - Estudiante - Empresa, a través de la evaluación final.**

Si al final de este tutorial se necesitan más aclaraciones, por favor contáctenos por correo electrónico:

ewf@ewf.be



## ¿Cómo iniciar sesión?

El estudiante no puede crear cuentas, el estudiante puede editar su perfil o cuenta.

Por tanto, podrás acceder a la plataforma WOW cuando recibas un correo electrónico, con tu nombre de usuario y contraseña.

Si tiene sus credenciales vaya a este enlace: [www.ewf.be/wow](http://www.ewf.be/wow)




Ahora haz clic en el candado, e inicie sesión en la plataforma.

## ¿Qué ver en la página de inicio?

El **MENÚ** de la página de inicio les da acceso a todas las funcionalidades de la plataforma.


**WOW**

Home Page



WORK BASED LEARNING OPPORTUNITIES IN WELDING

Welcome to the European work-based learning platform.  
Start now managing the on-job learning and evaluating the VET-Business cooperation.



Co-funded by the  
Erasmus+ Programme  
of the European Union

Trainee
> Tutorial
> Network
> Library

## ¿Cómo administrar su perfil?

Haga clic en **ESTUDIANTE** en el menú, para poder gestionar su perfil de estudiante.

WOW

Home Page » Trainee

Edit | Save | Refresh | Search | Print

Name
sergio

Page 1 de 1  
1 Record(s) found

Records per page: 25  
Jump to page: 1

- Trainee
- > Tutorial
- > Network
- > Library



< Back

WOW

Home Page » Trainee

Edit | Save | Refresh | Search | Print

Name
sergio

Page 1 de 1  
1 Record(s) found 1 record(s) selected

Records per page: 25  
Jump to page: 1

- Trainee
- > Tutorial
- > Network
- > Library



< Back

Seleccione su nombre para poder editar su perfil y contraseña, luego haga clic en la pestaña **EDITAR**.

WOW

Home Page » Trainee

Edit | Save | Refresh | Search | Print

Name: sergio

E-mail: sergio.teste27@gmail.com

Phone:

Address:

Description:

ATB: EWF

Web: Available Apprenticeships | Apprenticeship | Evaluation

Username: sergio.teste2743

Password:

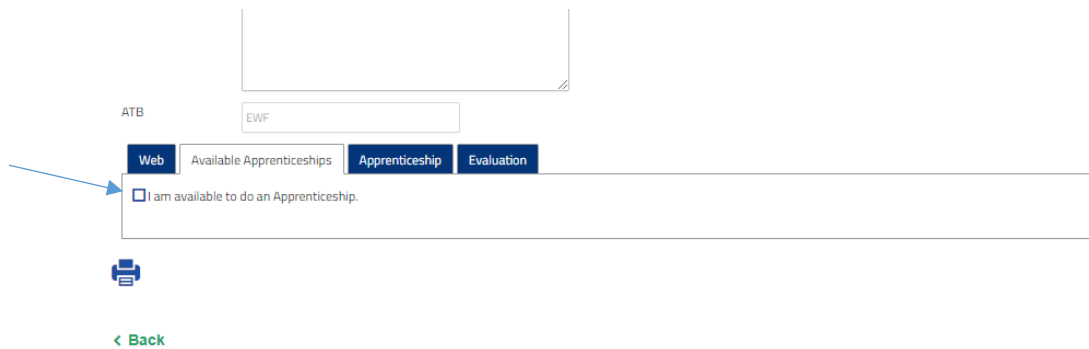
- Trainee
- > Tutorial
- > Network
- > Library



Co-funded by the  
Erasmus+ Programme  
of the European Union

This project has been co-funded with support from the European Commission. This publication reflects the views only of the author, and the Commission cannot be held responsible for any use which may be made of the information contained therein.

Haga clic en la pestaña de **Aprendizajes Disponibles**, luego haga clic en el botón de verificación, para estar disponible para hacer un Aprendizaje.




ATB

EWf

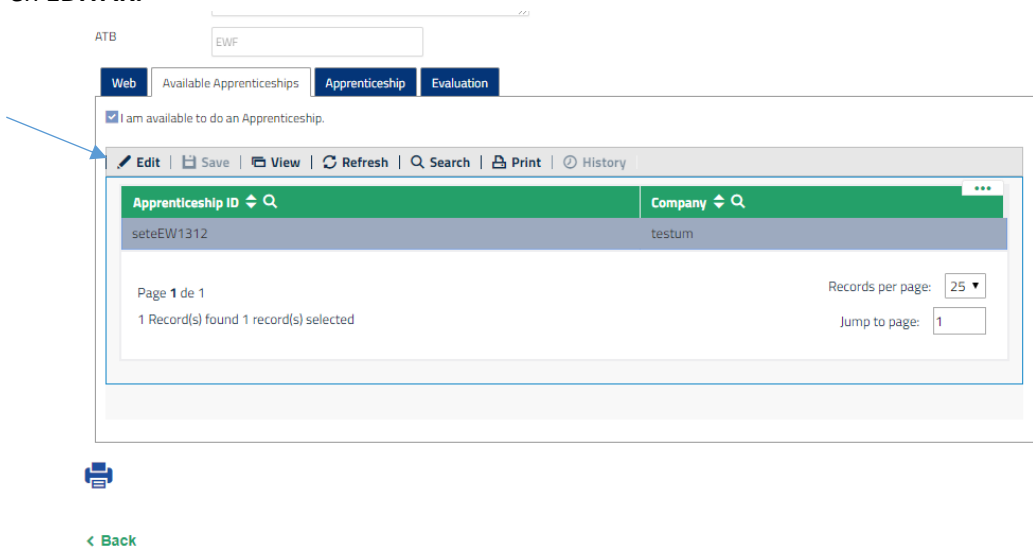
Web Available Apprenticeships Apprenticeship Evaluation

☐ I am available to do an Apprenticeship.



[< Back](#)

Una vez que la empresa aceptó el aprendizaje, puede seleccionar el aprendizaje, haciendo clic en **EDITAR**.










ATB

EWf

Web Available Apprenticeships Apprenticeship Evaluation

☒ I am available to do an Apprenticeship.


Apprenticeship ID	Company
seteEW1312	testum

Page 1 de 1

1 Record(s) found 1 record(s) selected

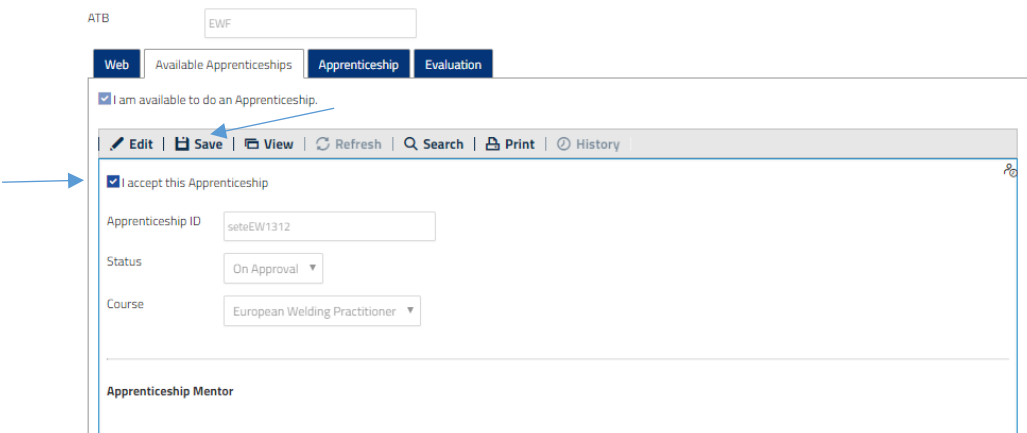
Records per page: 25

Jump to page: 1



[< Back](#)

Ahora haga clic en el botón de verificación para aceptar el aprendizaje. No te olvides de **GUARDAR**.










ATB

EWf

Web Available Apprenticeships Apprenticeship Evaluation

☒ I am available to do an Apprenticeship.


☒ I accept this Apprenticeship

Apprenticeship ID: seteEW1312

Status: On Approval

Course: European Welding Practitioner

Apprenticeship Mentor



[< Back](#)

ATB

**Web** Available Apprenticeships Apprenticeship Evaluation


ongoigapp

Edit Save Refresh Search Print

Apprenticeship ID	Trainee	Company
seteEW1312	sergio	testum

Page 1 de 1  
1 Record(s) found

Records per page: 25  
Jump to page: 1



En la pestaña **APRENDIZAJE** puede ver el aprendizaje en el que está inscrito.

Vaya a la pestaña **RED** y haga clic en Aprendizaje: **En curso**.



## ¿Qué Tutoriales están disponibles?

### Ver Tutoriales

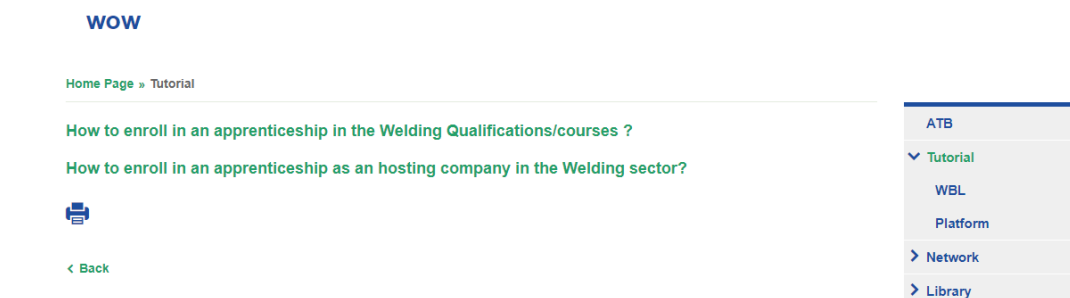
Haga clic en Tutorial en el menú, para ver el tipo de tutorial disponible.

Hay dos tipos de tutoriales: uno para el aprendizaje basado en el trabajo (WBL) y otro para el uso de la Plataforma.



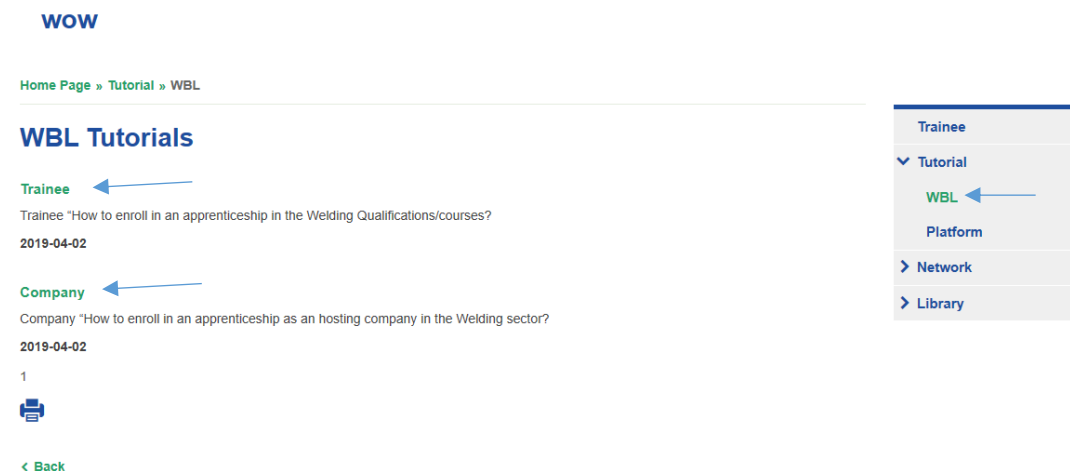
The screenshot shows the WOW website interface. At the top, there is a navigation bar with the WOW logo and a breadcrumb trail: Home Page » Tutorial. Below the breadcrumb, there are two links: "How to enroll in an apprenticeship in the Welding Qualifications/courses ?" and "How to enroll in an apprenticeship as an hosting company in the Welding sector?". A printer icon and a "< Back" link are also visible. On the right side, there is a dropdown menu with the following options: Trainee, Tutorial (selected), WBL, Platform, > Network, and > Library. Blue arrows point to the "Tutorial" option in the menu and the two links in the main content area.

Selecciona el tutorial que quieres ver, serás redirigido al canal de YOUTUBE para ver el video.



This screenshot is identical to the previous one, showing the WOW website interface with the Tutorial menu open and the same links and navigation elements.

Haz clic en WBL en el menú desplegable para seleccionar el tutorial a ver.



The screenshot shows the WOW website interface after selecting the WBL option. The breadcrumb trail is now: Home Page » Tutorial » WBL. The main heading is "WBL Tutorials". Below this, there are two sections: "Trainee" and "Company". The "Trainee" section has a link "Trainee \*How to enroll in an apprenticeship in the Welding Qualifications/courses?" with a date "2019-04-02". The "Company" section has a link "Company \*How to enroll in an apprenticeship as an hosting company in the Welding sector?" with a date "2019-04-02". A printer icon and a "< Back" link are also visible. On the right side, the dropdown menu is updated to show: Trainee, Tutorial (selected), WBL (selected), Platform, > Network, and > Library. Blue arrows point to the "WBL" option in the menu and the "Trainee" and "Company" sections.

## ¿Cómo utilizar la Red?

La pestaña **RED** permite ver información sobre el Aprendizaje, incluyendo detalles sobre el programa de formación, el progreso dentro de las actividades, los resultados de la evaluación final y permite dar información sobre la calidad del aprendizaje/cooperación general y las modalidades prácticas.

### Aprendizaje

Aquí puede comprobar el estado de su aprendizaje y seleccionar una opción para mostrar.

#### En curso

Haga clic en la pestaña **RED** para ver el menú desplegable, que incluye detalles sobre el Aprendizaje: **En curso**, **En evaluación** y **Terminado**.


**WOW**

Home Page » Network » Apprenticeship » Ongoing

Apprenticeship ID	Trainee	Company
seteEW1312	sergio	testum

Page 1 de 1  
1 Record(s) found

Records per page: 25  
Jump to page: 1

 [Back](#)

- Trainee
- Tutorial
- Network
  - Apprenticeship
    - Ongoing
    - Finished
  - Evaluation
  - Feedback
  - News
  - Events
  - Faq
- Library

Haga clic en la pestaña APRENDIZAJE para ver el menú desplegable y luego seleccione **En curso**.


**WOW**

Home Page » Network » Apprenticeship » Ongoing

Apprenticeship ID	Trainee	Company
seteEW1312	sergio	testum

Page 1 de 1  
1 Record(s) found 1 record(s) selected

Records per page: 25  
Jump to page: 1

 [Back](#)

- Trainee
- Tutorial
- Network
  - Apprenticeship
    - Ongoing
    - Finished
  - Evaluation
  - Feedback
  - News
  - Events
  - Faq
- Library

Ahora seleccione el aprendizaje para ver los detalles del Tutor (perteneciente a la ATB) y del Mentor (perteneciente a la Compañía).

En la pestaña Programa de Formación, puede ver las actividades, los resultados del aprendizaje y las Unidades de Competencia seleccionadas para su programa de formación.

**WOW**

Home Page » Network » Apprenticeship » Ongoing

|  |  |  |  |  |

☒ Send for Company and Trainee Approval

☒ We accept this Apprenticeship

☒ I accept this Apprenticeship

Apprenticeship ID:

Status:

Course:

---

**Apprenticeship Mentor**

Name:

E-mail:

---

**Apprenticeship Tutor**

**Trainee**

> Tutorial

> Network

> Apprenticeship

Ongoing

Finished

> Evaluation

> Feedback

News

Events

Faq

> Library

Desplácese hacia abajo en la página para ver el programa de formación.

ATB:

On going:

OPtraining program

|  |  |  |  |  |  |


COMPETENCE UNIT 11 - Tests used for the Quality Control of Welded Joints

Page 1 de 1

1 Record(s) found 1 record(s) selected

Records per page:

Jump to page:



[< Back](#)

Seleccione la unidad de competencia para ver los resultados del aprendizaje y las actividades. Haga clic en **EDITAR**.

ATB

EWf

On going **Competence Unit on Approval**

OPtrainingprogram

+ New | Edit | Save | Delete | View | Refresh | Search | Print

### Competence Unit

COMPETENCE UNIT 11 - Tests used for the ...

### Learning Outcomes


Add new learning outcome

Learning Outcome: Recognise the safety requirements for the main NDT methods ...

Activity description: daasd

☐ I confirm I have done this activity (Trainee)

Here the proof I done this activity (Trainee)  **Selecione...**



Aquí puede ver los resultados del aprendizaje y la descripción de la actividad.

**NOTA:** Se requiere un paso intermedio antes de comprobar la finalización de las actividades previstas en el programa completo de formación WBL (véase la acción a continuación y lea el **LIBRO DE REGISTRO** en la sección de **EVALUACIÓN**).

Una vez que haya realizado todas las actividades previstas en su programa de formación (UC y resultados del aprendizaje), seleccione el botón de verificación para confirmar.

Puede añadir un archivo para confirmar que ha terminado la actividad/actividades.

**Recomendación:** Si tienes más de una prueba para la actividad, tendrás que combinar todos los archivos en uno y subirlo.

Luego haga clic en **GUARDAR**.

Ahora su actividad está en aprobación, la empresa tiene que confirmar que realmente ha terminado las actividades, Ir a la pestaña **Unidad de Competencia en Aprobación**.

ATB

EWf

On going | Competence Unit on Approval

On Approval

View | Refresh | Search | Print | History

COMPETENCE UNIT 11 - Tests used for the Quality Control of Welded Joints

Page 1 de 1  
1 Record(s) found

Records per page: 25  
Jump to page: 1



Haga clic en la unidad de competencia y haga clic en ver.

On going | Competence Unit on Approval

On Approval

View | Refresh | Search | Print | History

Competence Unit

COMPETENCE UNIT 11 - Tests used for the ...

☐ I confirm the Trainee have done this activities (Company)

Learning Outcomes

Add new learning outcome

Learning Outcome: Recognise the safety requirements for the main NDT methods ...

Activity description: daasd

☒ I confirm I have done this activity (Trainee)

Here the proof I done this activity (Trainee):  Seleccione...



Aquí puede ver las unidades de competencia en aprobación.

Quando la empresa confirme que has terminado todos los resultados del aprendizaje podrás hacer la "evaluación final" (que tendrá lugar en las instalaciones de la ATB).



## En Evaluación

Aquí puede ver el aprendizaje, y el estado del mismo, es decir, qué unidades de competencia ha validado la empresa.

Selecciona el **APRENDIZAJE** y pulsa en ver para más detalles sobre la experiencia de la WBL.

**WOW**

Home Page » Network » Apprenticeship » On Evaluation

Edit | Save | View | Refresh | Search | Print | History

Apprenticeship ID: seteEW1312

Page 1 de 1  
1 Record(s) found

Records per page: 25  
Jump to page: 1

Trainee

- Tutorial
- Network
  - Apprenticeship
    - Ongoing
    - On Evaluation
    - Finished
  - Evaluation
  - Feedback
  - News
  - Events
  - Faq
  - Library

Back

Home Page » Network » Apprenticeship » On Evaluation

Edit | Save | View | Refresh | Search | Print | History

☐ The trainee has completed the end point assessment

☒ The Trainee have finished all activities from the competence units(ATB)

Apprenticeship ID: seteEW1312

Status: On Approval

Course: European Welding Practitioner

Apprenticeship Mentor

Name:

Trainee

- Tutorial
- Network
  - Apprenticeship
    - Ongoing
    - On Evaluation
    - Finished
  - Evaluation
  - Feedback
  - News

Desplácese hacia abajo en la página para ver la unidad de competencia, seleccione una para ver los detalles.

ATB: EWF

Competence Unit

View | Refresh | Search | Print | History

PRATICAL EDUCATION 2

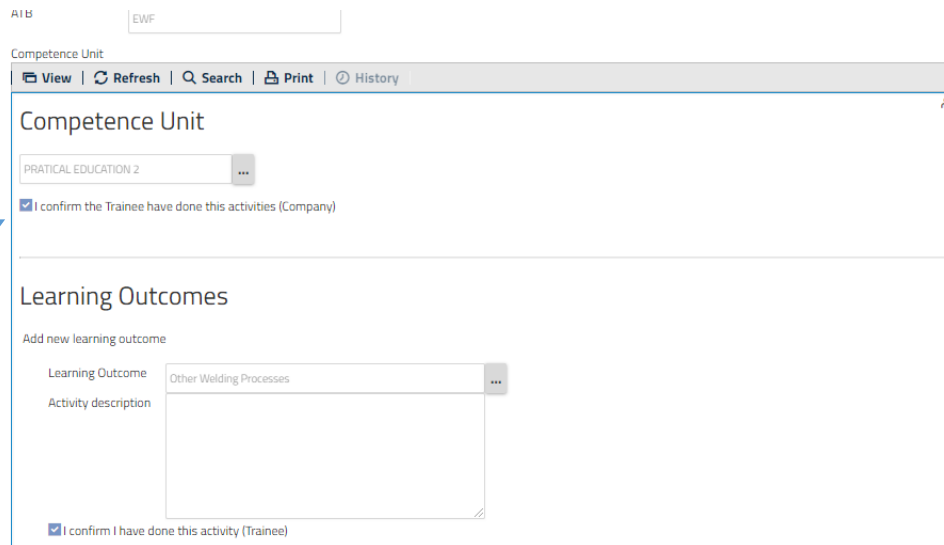
COMPETENCE UNIT 11 - Tests used for the Quality Control of Welded Joints

Page 1 de 1  
2 Record(s) found

Records per page: 25  
Jump to page: 1

Back

Una vez seleccionado el botón de verificación, significa que la empresa ha validado su unidad de competencia.



Competence Unit

PRATICAL EDUCATION 2

☒ I confirm the Trainee have done this activities (Company)

Learning Outcomes

Add new learning outcome

Learning Outcome: Other Welding Processes

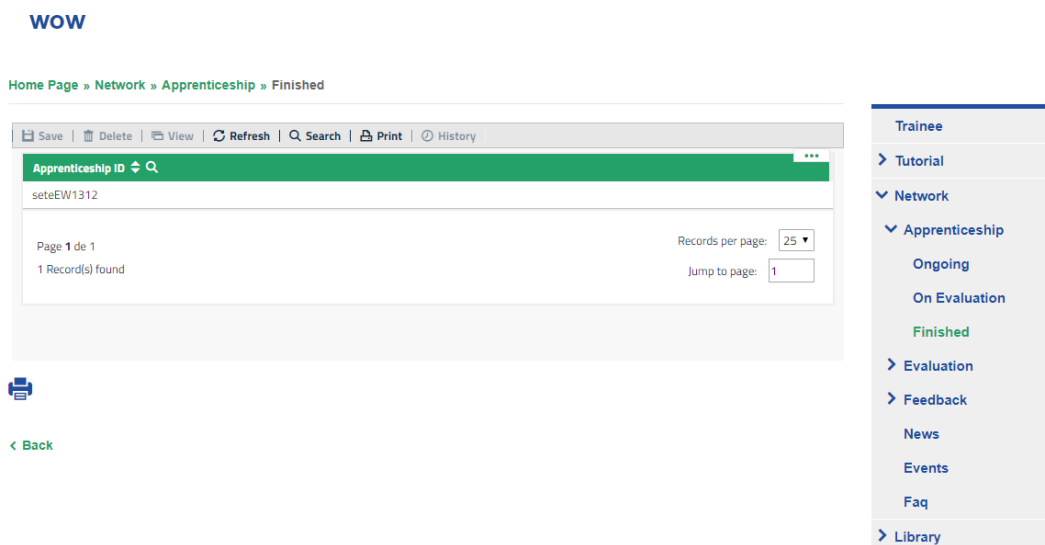
Activity description

☒ I confirm I have done this activity (Trainee)

Una vez que se hayan completado todas las actividades de las unidades de competencia, podrá realizar la evaluación final, que tendrá lugar en las instalaciones de la ATB.

## Terminado

Haga clic en **Terminado** en el menú desplegable.



WOW

Home Page » Network » Apprenticeship » Finished

Apprenticeship ID: seteEW1312

Page 1 de 1  
1 Record(s) found

Records per page: 25  
Jump to page: 1

Trainee

- Tutorial
- Network
  - Apprenticeship
    - Ongoing
    - On Evaluation
    - Finished**
  - Evaluation
  - Feedback
  - News
  - Events
  - Faq
  - Library



Selecciona tu aprendizaje para ver el estado de la actividad WBL.

Home Page » Network » Apprenticeship » Finished

---

☒ Send for Company and Trainee Approval

☒ We accept this Apprenticeship

☒ I accept this Apprenticeship

Apprenticeship ID:

Status:

Course:

---

**Apprenticeship Mentor**

Name:

E-mail:

---

**Apprenticeship Tutor**

---

**Trainee**

> Tutorial

> Network

  > Apprenticeship

    Ongoing

    On Evaluation

**Finished**

> Evaluation

> Feedback

  News

  Events

  Faq

> Library

El aprendizaje se considerará totalmente terminado una vez que haya dado su opinión a la ATB y a la Compañía. Ve al menú de COMENTARIOS.

## Evaluación

La pestaña EVALUACIÓN permite ver detalles sobre el progreso del aprendizaje (Libro de Registro), incluso para proporcionar pruebas sobre las actividades realizadas. También se puede obtener más información sobre la evaluación final, es decir, el método de evaluación utilizado y los resultados obtenidos (aprobados o no aprobados).





## Libro de Registro

En esta sección puedes comprobar el estado de tu aprendizaje y validar los Resultados del Aprendizaje que has completado.

Home Page » Network » Evaluation » Logbook

+ New | Edit | Save | Delete | Refresh | Search | Print

Apprenticeship ID 🔍

TrCoTe1312

Page 1 de 1

10 Record(s) found

Records per page: 25 ▼

Jump to page: 1

- Trainee
- > Tutorial
- > Network
  - > Apprenticeship
  - > Evaluation
    - Logbook
    - End Point Evaluation
  - > Feedback
  - News
  - Events
  - Faq
- > Library

Selecciona tu Aprendizaje y tendrás lo siguiente.

Home Page » Network » Evaluation » Logbook

+ New | Edit | Save | Delete | Refresh | Search | Print

Apprenticeship ID: TrCoTe1312

Duration (in hours): 200

Due Date: 2019-07-13

On going | **Competence Unit on Approval**

Competence Unit

COMPETENCE UNIT 8 - Design for Welding & Brasing

Page 1 de 1

1 Record(s) found

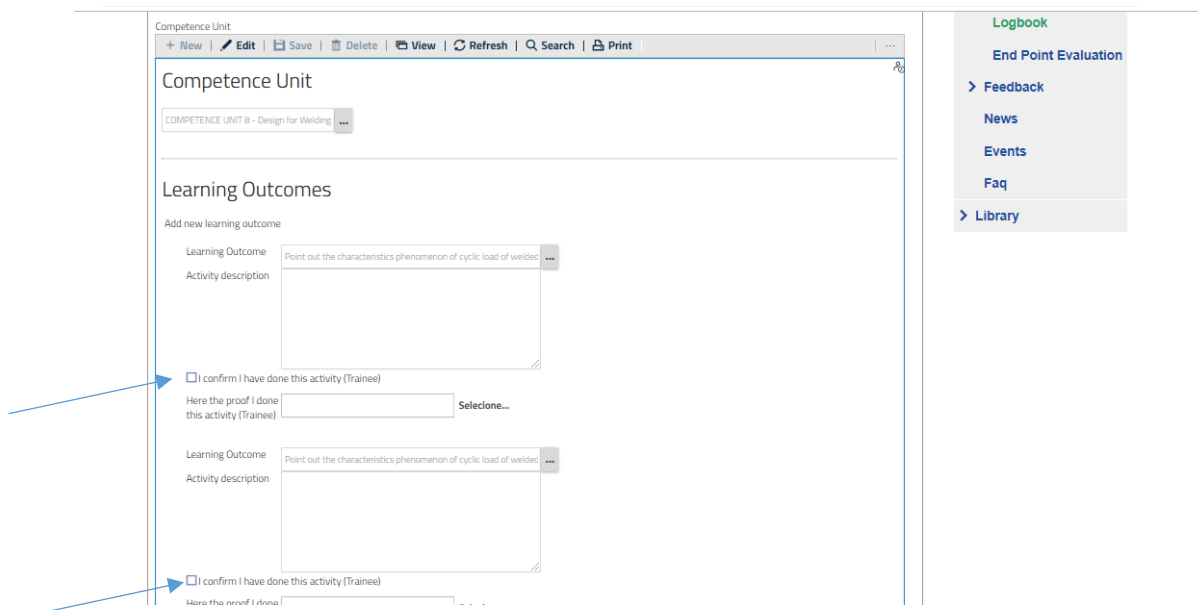
Records per page: 25 ▼

Jump to page: 1

- Trainee
- > Tutorial
- > Network
  - > Apprenticeship
  - > Evaluation
    - Logbook
    - End Point Evaluation
  - > Feedback
  - News
  - Events
  - Faq
- > Library

A continuación, seleccione una Unidad de Competencia y tendrá la posibilidad de confirmar que ha realizado la actividad.

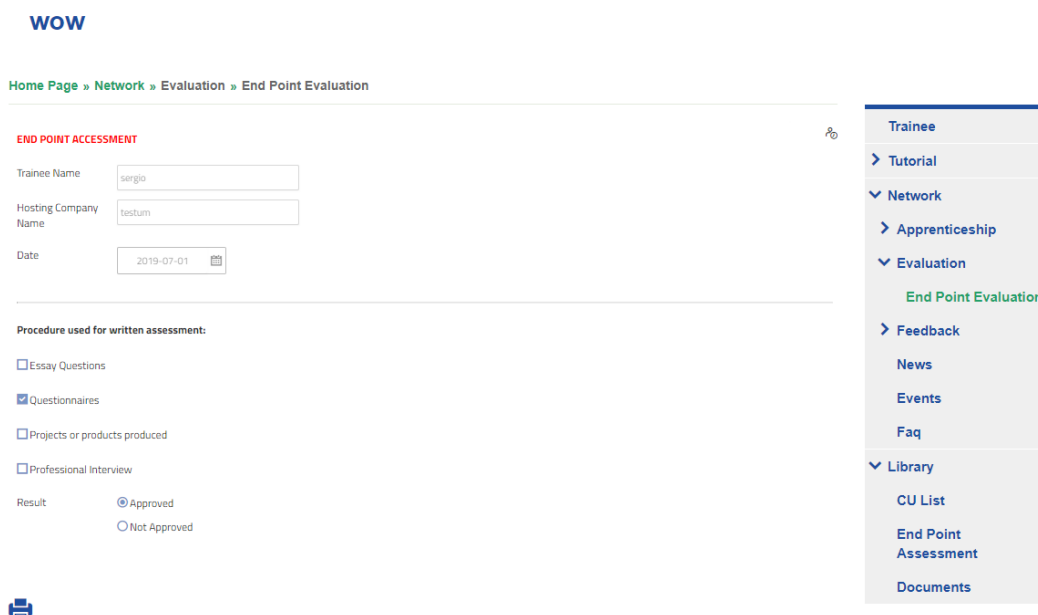




La Compañía será notificada y después de que haya completado todos los Resultados de Aprendizaje relacionados con una Unidad de Competencia, su ATB también será notificada.

## Evaluación Final

Aquí puede ver el resultado de su evaluación final.

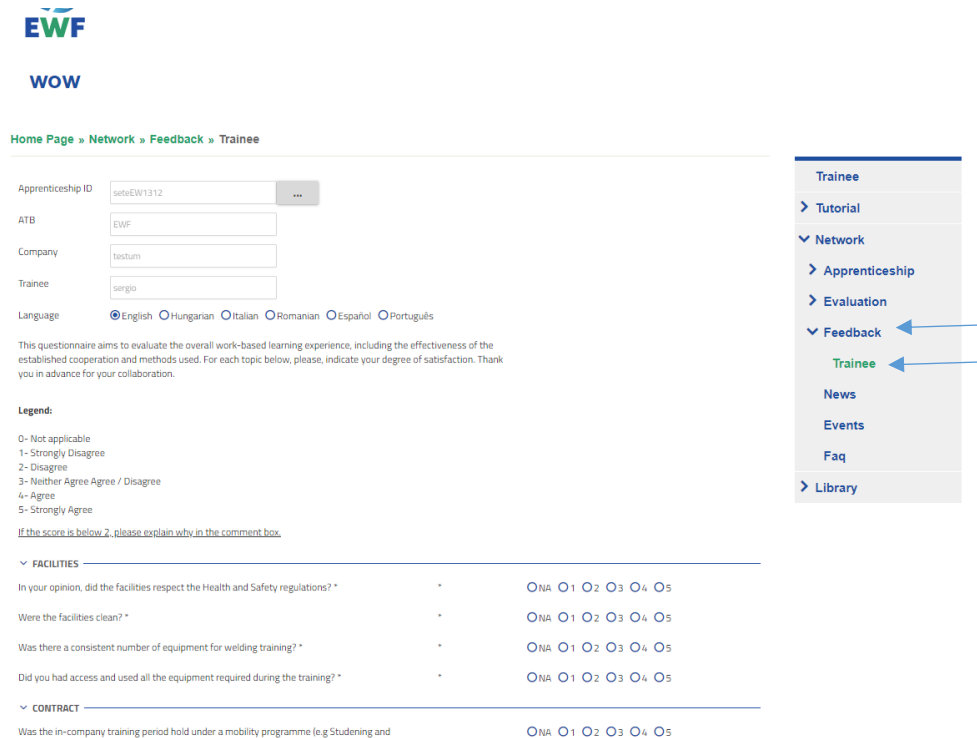



Co-funded by the  
Erasmus+ Programme  
of the European Union

This project has been co-funded with support from the European Commission. This publication reflects the views only of the author, and the Commission cannot be held responsible for any use which may be made of the information contained therein.

## Comentarios

Haga clic en la pestaña COMENTARIOS en el menú, y luego haga clic en ESTUDIANTE para ver el cuestionario de satisfacción sobre la experiencia de aprendizaje basado en el trabajo.



**EW F**  
**WOW**

Home Page » Network » Feedback » Trainee

Apprenticeship ID:  ...

ATB:

Company:

Trainee:

Language: ☒ English ☐ Hungarian ☐ Italian ☐ Romanian ☐ Español ☐ Português

This questionnaire aims to evaluate the overall work-based learning experience, including the effectiveness of the established cooperation and methods used. For each topic below, please, indicate your degree of satisfaction. Thank you in advance for your collaboration.

**Legend:**  
0- Not applicable  
1- Strongly Disagree  
2- Disagree  
3- Neither Agree / Disagree  
4- Agree  
5- Strongly Agree

*If the score is below 2, please explain why in the comment box.*

**FACILITIES**

In your opinion, did the facilities respect the Health and Safety regulations? \* ☐ NA ☐ 1 ☐ 2 ☐ 3 ☐ 4 ☐ 5

Were the facilities clean? \* ☐ NA ☐ 1 ☐ 2 ☐ 3 ☐ 4 ☐ 5

Was there a consistent number of equipment for welding training? \* ☐ NA ☐ 1 ☐ 2 ☐ 3 ☐ 4 ☐ 5

Did you had access and used all the equipment required during the training? \* ☐ NA ☐ 1 ☐ 2 ☐ 3 ☐ 4 ☐ 5

**CONTRACT**

Was the in-company training period hold under a mobility programme (e.g Studening and ☐ NA ☐ 1 ☐ 2 ☐ 3 ☐ 4 ☐ 5

**Trainee**

- Tutorial
- Network
  - Apprenticeship
  - Evaluation
  - Feedback
    - Trainee
- News
- Events
- Faq
- Library

Da tu opinión sobre cada categoría, calificando (de 1 a 5) cada tema de la encuesta haciendo clic en los botones de la lista de verificación.

Utilice el cuadro de comentarios para añadir comentarios adicionales.

Do you consider that the tools used for the end-point assessment is suitable to assess the acquired knowledge and skills? \* ☐ NA ☐ 1 ☐ 2 ☐ 3 ☐ 4 ☐ 5





Do you consider that the skills / knowledge achieved through the apprenticeship scheme allows you to progress in your career? I\* ☐ NA ☐ 1 ☐ 2 ☐ 3 ☐ 4 ☐ 5











**GENERAL APPRECIATION**

Would you undertake another apprentice with these organisations? \* ☐ NA ☐ 1 ☐ 2 ☐ 3 ☐ 4 ☐ 5

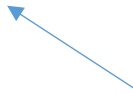
Would you recommend this partnership for WBL to others? \* ☐ NA ☐ 1 ☐ 2 ☐ 3 ☐ 4 ☐ 5

Comment Box

**B** *I* U **S** <sup>X²</sup> <sub>X₂</sub>   12  **A** 

Send



Haga clic en el botón **Enviar** para enviar el cuestionario una vez que haya terminado.

## Noticias

Haga clic en la pestaña de **NOTICIAS** en el menú para leer todas las noticias.


**WOW**

Home Page » Network » News

**WOW project conferences will take place from May to July 2019 in Italy, Hungary, Portugal Spain, England and Romania.**  
 WOW project partners', which are implementing work-based learning opportunities (Apprenticeships) for the European Welding Coordination Qualifications – EWP (Practitioner) and EWS (Specialist) - in Spain (CESOL), ...  
 2019-04-08

**AWARDS for VET (Vocational Education and Training) Excellence**  
 AWARDS for VET (Vocational Education and Training) Excellence Find out more here: [https://ec.europa.eu/social/vocational-skills-week/awards-vet-excellence-2019\\_en](https://ec.europa.eu/social/vocational-skills-week/awards-vet-excellence-2019_en)  
 2019-04-10

1



[Back](#)

- Trainee
- > Tutorial
- ▼ Network
  - Apprenticeship
  - > Evaluation
  - > Feedback
  - News**
  - Events
  - Faq
  - > Library

## Eventos

Haga clic en **EVENTOS** en el menú para ver los eventos próximos y anteriores.

**WOW**


Home Page » Network » Events

**Wow Conferences**  
 · WOW project conferences will take place from May to July 2019 in Genova (Italy), Budapest (Hungary), Porto Salvo (Portugal), Madrid (Spain), ...  
 2019-04-08

**European skills week**  
 · European Skills Week, 14th-18th October 2019, Helsinki (Finland)  
 2019-04-09

**wow final conference**  
 · WOW final Conference – 30th October 2019, Porto Salvo (Portugal)  
 2019-04-09

1



[Back](#)

- Trainee
- > Tutorial
- ▼ Network
  - Apprenticeship
  - > Evaluation
  - > Feedback
  - News
  - Events**
  - Faq
  - > Library

Aquí puede ver los eventos.

## PREGUNTAS FRECUENTES

Haga clic en la pestaña de Preguntas Frecuentes en el menú para ver las preguntas y respuestas más comunes de los Estudiantes.

[Home Page](#) » [Network](#) » [Faq](#)

**Question:** Can I candidate to an apprenticeship with a specific Company?



Answer: Yes. But the Company must be partner of your ATB. If not you will have to ask the ATB to start a partnership.

2019-04-09

1



[Back](#)

Trainee

[Tutorial](#)

[Network](#)

Apprenticeship

[Evaluation](#)

[Feedback](#)

News

Events

[Faq](#)


[Library](#)












Utilice el cuadro de comentarios para enviarnos una pregunta.




Co-funded by the  
Erasmus+ Programme  
of the European Union


This project has been co-funded with support from the European Commission. This publication reflects the views only of the author, and the Commission cannot be held responsible for any use which may be made of the information contained therein.

**B** *I* U ~~S~~  $X^2$   $X_2$   12 ▼ **A** ▼



[Send](#)



[< Back](#)

## ¿Cómo usar la Biblioteca?

La pestaña BIBLIOTECA es un directorio de la documentación principal de apoyo al aprendizaje. Aquí se puede encontrar la lista de Unidades de Competencia, Directrices sobre WBL, Glosario y plantillas útiles (lista de asistencia, programa de formación individual, acuerdo de contrato), entre otros.




Co-funded by the  
Erasmus+ Programme  
of the European Union

This project has been co-funded with support from the European Commission. This publication reflects the views only of the author, and the Commission cannot be held responsible for any use which may be made of the information contained therein.

Haga clic en la pestaña BIBLIOTECA para ver el menú desplegable.


**WOW**

Home Page » Library



Welcome to the library section of our platform, here you will find the relevant information and documentation.

[Trainee](#)  
[Tutorial](#)  
[Network](#)  
[Library](#)  
[CU List](#)  
[End Point Assessment](#)  
[Documents](#)

  
[Back](#)

## Lista de UC

Haga clic en la lista de UC en el menú para ver la lista de unidades de competencia disponibles para el aprendizaje en soldadura.

**WOW**

Home Page » Library » CU List

Acronym	Title
CU10	COMPETENCE UNIT 10 - Quality Assurance/ Quality Control on Welded Joints
CU11	COMPETENCE UNIT 11 - Tests used for the Quality Control of Welded Joints

**EWS - Learning Outcomes:**  
Specialised and theoretical, principles and applicability of:

- Identification of imperfections and application of acceptance criteria
- Identification of destructive and non-destructive testing of materials and welded joints

**EWP - Learning Outcomes:**  
Factual and broad of:

- Identification of imperfections and application of acceptance criteria
- Identification of destructive and non-destructive testing of materials and welded joints

CU2	COMPETENCE UNIT 2 - Welding and Cutting Conventional Processes
CU8	COMPETENCE UNIT 8 - Design for Welding & Brasing

**EWS - Learning Outcomes:**  
Specialised and theoretical, principles and applicability of:

- Welding drawings interpretation and calculation for simple welding joints
- Specification of weld joints types and fit up based on drawings interpretation
- Methods to improve the fatigue strength on welding joints

**EWP - Learning Outcomes:**  
Factual and broad of:

[Trainee](#)  
[Tutorial](#)  
[Network](#)  
[Library](#)  
[CU List](#)  
[End Point Assessment](#)  
[Documents](#)

Si hace clic en la unidad de competencia puede leer la descripción completa de la unidad de competencia.



## Documentos

Haga clic en la pestaña DOCUMENTOS del menú, para ver el menú desplegable de la documentación disponible.

[Home Page](#) » [Library](#) » Documents

[Platform glossary](#)

[Guideline mutual learning outcomes](#)

[Quality assurance guideline](#)

[Mapping of companies](#)

[Apprentishp timesheet](#)

[Training programme template](#)



[Back](#)

Trainee
> Tutorial
> Network
▼ Library
CU List
End Point Assessment
Documents

Haga doble clic para descargar y ver los archivos.

585214-EPP-1-2017-1-BE-EPPKA3-VET-APPREN



## Deliverable 1.2

### Guideline on the mutual learning outcomes



Co-funded by the  
Erasmus+ Programme  
of the European Union

This project has been co-funded with support from the European Commission. This publication reflects the views only of the author, and the Commission cannot be held responsible for any use which may be made of the information contained therein.



## Registro de Cambios

Versión del Documento	Detalles	Fecha	Organización Líder
V1	Propuesta Inicial	30 Abril 2019	EWf
V2	Todas las funciones cubiertas	30 Junio 2019	EWf

